OpenCoesione and Monithon

A transparency effort

OPENCOESIONE

Verso un migliore uso delle risorse: scopri, segui, sollecita.

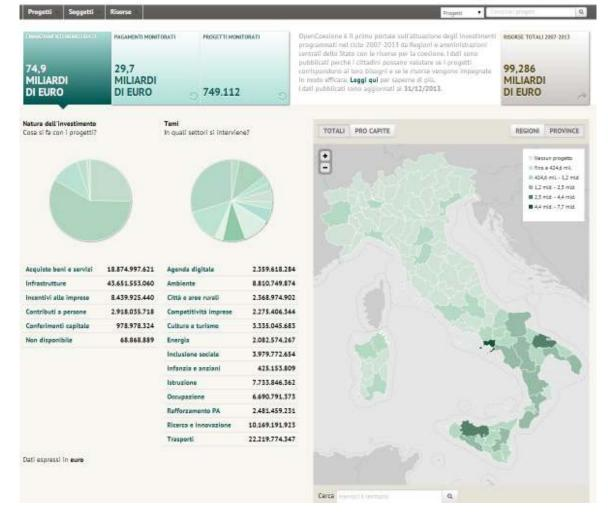
Open Coesione

- portal about the fulfilment of investments using the 2007-2013 European Cohesion funds
 - Interactive Interface
 - Downloadable .csv datasets
- 75 billion Euros are being tracked, 766K projects

OPENCOESIONE

Verso un migliore uso delle risorse: scopri, segui, sollecita.





Benefits



- Transparency
- Participation of citizens:
 - o where does the money go?
 - checking the achievements
- Improve quality of public intervention by participating and signaling anomalies

Monithon



- Portal for reporting the in-site monitoring of the investments funded by the EU Cohesion Policy in Italy
 - Monitor + Marathon
- Independently developed initiative
- Monithon Days
- 43 major projects tracked (22 in 2014)



Maratona di monitoraggio civico delle politiche pubbliche in Italia basata sui dati di

OPENCOESIONE





Invia il tuo report

Pertecipe alla discussione sulla nuntra Mailing
LISE E oper a aperta a tutti. Oppure sorricira
radazione@monithon.k

I pallini colorati nella mappa rappresentano i report di monitoraggio gial inviati, su vari progetti tracciati sul portale pubblico OpenCoesione.

Per creary un nuovo report:

- 1. Registrati o accedi a Pontrion t
- Clicca to una della seguenti tipologia di progetto so cui soco gir "avviste collaborazioni con senti astori (se. Ubera, Action Ad) o arrente progioni (SPOMEC)

MIUSO DEI BENI CONFISCATI ALLE MAFIE

INNOVAZIONE SOCIALE MIUR

PROGETTI PER LA RICOSTRUZIONE IN ENILIA ROMAGNA

EPROGETTI "BLOCCATI" CITATI DA RIZZO E. STELLA

POTENDAMENTO STRUTTURALE DELLE UNIVERSITÀ - MIUR SI POMREC

Sulla mappa appartranno nuovi progetti. Clicca sulla regetto poi su "Creaun reporti"

.OPPURE.

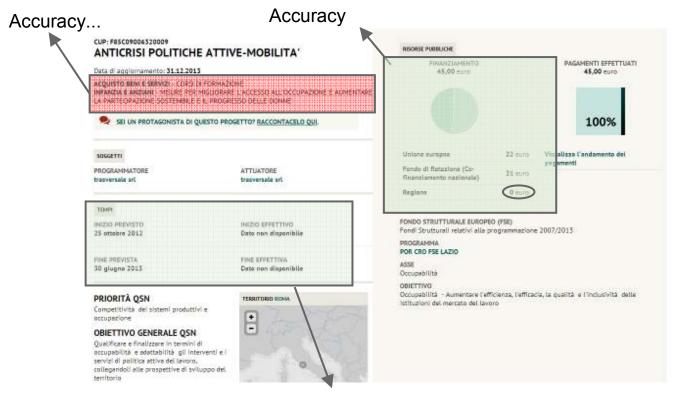
Scept on progetto se Opent o establishe remains report participade da zero se quadasi el progetto finanziato con fondi pubbilo (ricordati di copiare nel report (littalo el l'accitas del progetto).

Benefits

- Report actual development of the projects
- fill missing info
- signal errors
- finding projects "good on paper bad in practice"
 - o e.g.: "Zombie" project: rail circuit in Palermo



A potential obstacle: Data Quality






Completeness

...that might affect reuse



- 0.5% of the financings have values below 1€, (2% below 5€)... does it make sense?
- missing start-end dates in 2% of the tracked projects



Conclusions

- Good accessibility to information on funding
- Citizens Participation
- Many inefficiencies have already been found
- A few data quality issues might hamper benefits: ongoing collaboration with Government to improve quality
- Italian candidate for OGP awards 2014



Thank you!

lorenzo.canova@studenti.polito.it @lorenzocnv